

# OIM ziņojuma iesniegšana

OIM sistēmas sadaļā “Mani ceturkšņa ziņojumi” noteiktajā ziņošanas periodā paredzētas vairākas iespējas, kā iesniegt OIM ziņojumu.





Mani ceturkšņa ziņojumi

Ceturksnis	Gads	Pēdējo reizi rediģēts	Valsts	Ziņojums	Nederīgi ziņojumi	Darības
<input type="text"/>	<input type="text"/>	<input type="text"/>	<input type="text"/>	<input type="text"/>		<div>1. 2. 3.</div>
Q2	2024			Vēl nav pievienots		
Q1	2024			Vēl nav pievienots		<div>IzveidotAugšupielādētCreate using Previous Report</div>

1. Izvēlnes poga “Izveidot” – OIM sistēmā tiek izveidots ziņojums tiešsaistes režīmā.

Eiropas Komisijas sagatavotas vadlīnijas (angļu valodā) par OIM ziņojuma aizpildīšanu pieejamas [šeit](#).

2. Izvēlnes poga “Augšupielādēt” – tiek izveidots OIM ziņojums, sistēmā augšupielādējot noteiktā formātā XML failu, kas strukturēts atbilstoši sagatavotajām Eiropas Komisijas vadlīnijām (pieejams lejupielādei *CBAM Quarterly Report structure XSD and “stypes.xsd” (ZIP format)*) un XLS failā norādītajai struktūrai (pieejams lejupielādei *CBAM Quarterly Report structure (XLS format)*).

Dokumenta nosaukums	Fails lejupielādei	Publicēšanas datums EK tīmekļvietnē
OIM ceturkšņa ziņojuma struktūra XSD – <i>CBAM Quarterly Report structure XSD and “stypes.xsd” (ZIP format)</i>	 QReport_XSD_v17.03.zip	03.04.2024.
OIM ceturkšņa ziņojuma parauga fails, pārstāvjiem – <i>CBAM Quarterly Report sample file for representatives</i>	 XML-Example2-RepresentativeForAllGoods.zip	27.03.2024.
OIM ceturkšņa ziņojuma parauga fails, importētājiem – <i>CBAM Quarterly Report sample file for importers</i>	 XML-Example1_ImporterForAllGoods.zip	27.03.2024.
OIM ceturkšņa ziņojuma struktūra – <i>CBAM Quarterly Report structure (XLS format)</i>	 Report Structure ver 17.04 -2024-03-2	27.03.2024.

Plašāka informācija par XML faila izveidi, struktūru un XML failu paraugi pieejami Eiropas Komisijas tīmekļvietnes sadaļā *CBAM* – [Where to report](#), pie tēmas “*Quarterly Report*”.

3. Izvēlnes poga “*Create using Previous Report*” (izveidot, izmantojot iepriekšējo ziņojumu) – tiek izveidots OIM ziņojums, izmantojot kādu no iepriekšējā perioda OIM ziņojumiem.